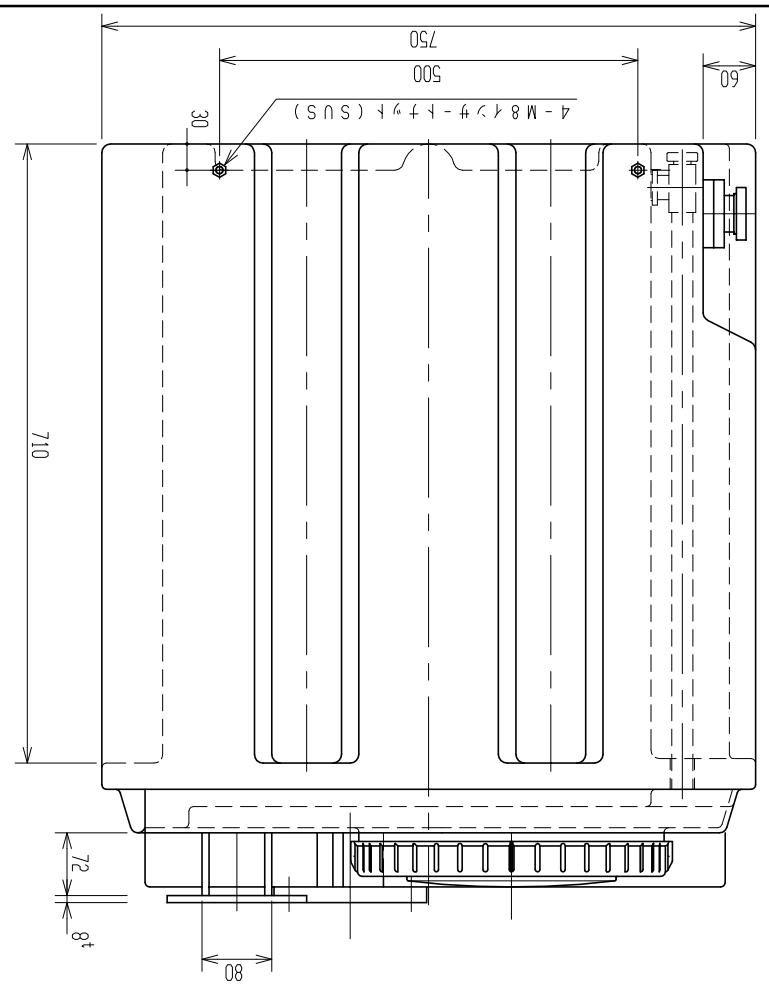
750
500
4-M8インサート(SUS)
30
60
710
72
8t
80

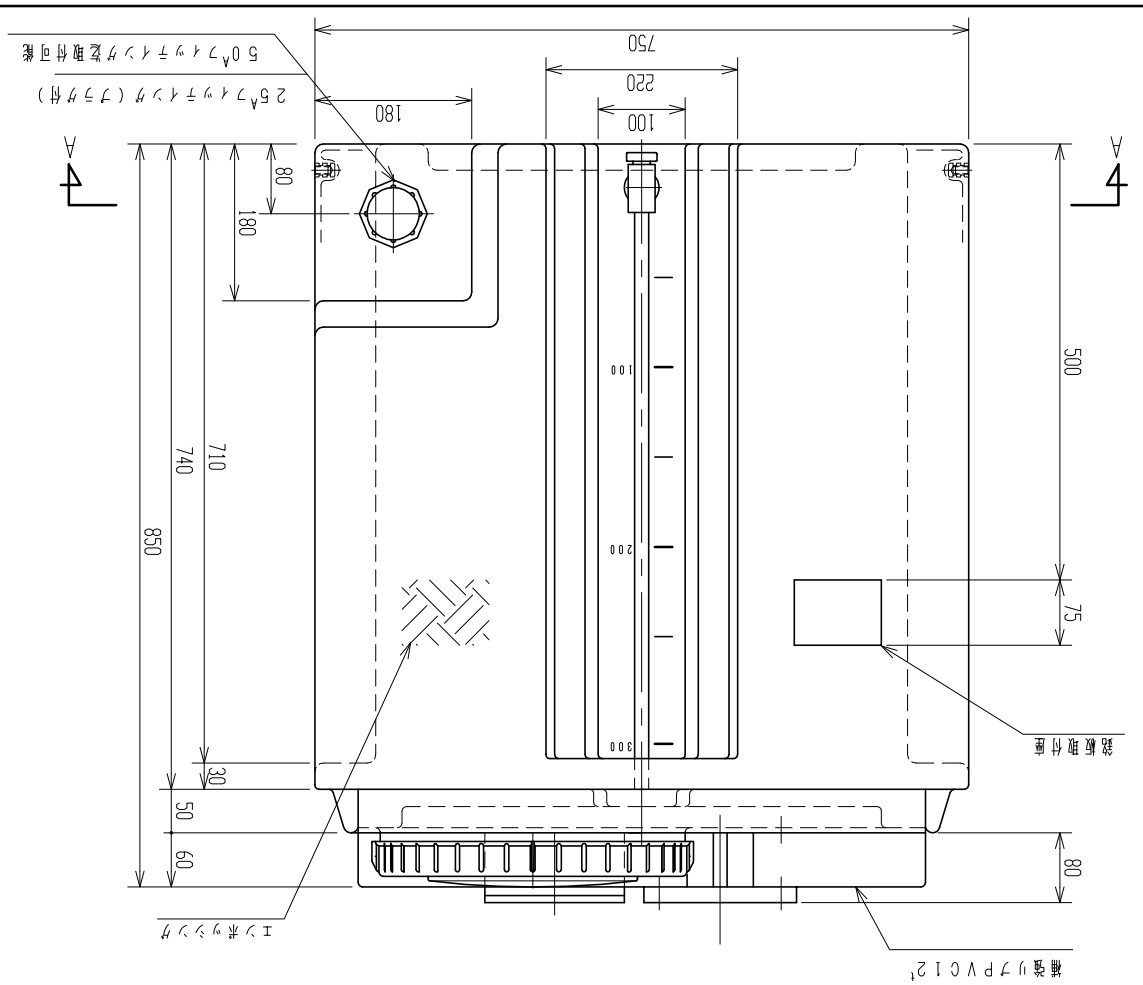
750
220
100
180
25A フィラメント(フラット)
50A フィラメント(エルボ)
A
A
80
180
710
740
850
30
50
60
100
200
300
500
75
80
排液リブPVC12t
エンボッシング
設置取付座

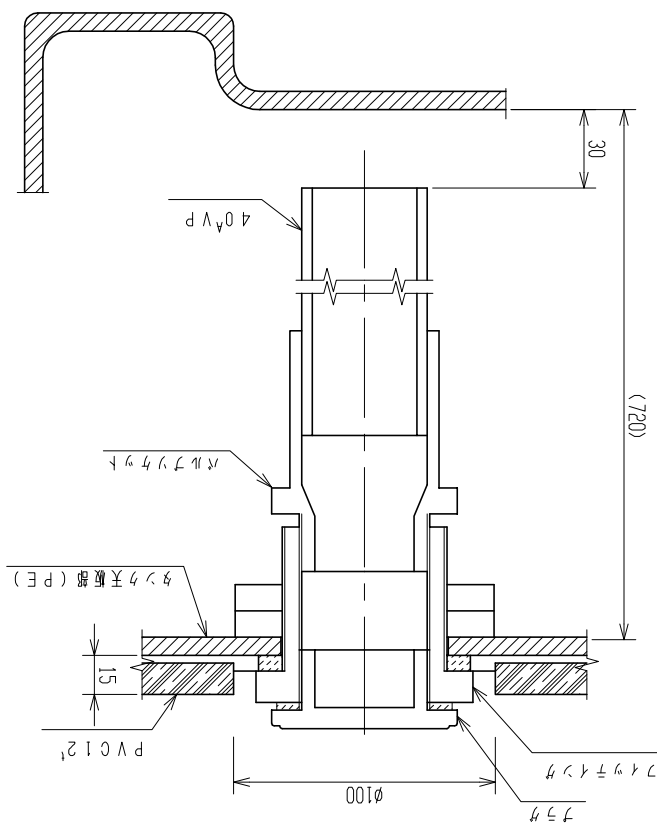
ポンプサクション詳細
(S=1/2)
3. 木ンガ取付は木ンガ機底に合せて決明して下さい
2. 着脱タンクとして使用しないでください
注記 1. タンク寸法公差:±1.5%
品番
名称
サイズ
材質
個数
備考
要
納入先
設計
製図
承認
尾崎
R
1/6
(木ンガ架台・搬持機架台付)
薬注タンク300L
日出未
H18.6.5
図番
ユニット式会社
4324418-06△
30
40AVP
(720)
ポルトウケ
ウンウ天板部(PE)
15
PVC12t
ø100
75ウ
40A特殊フィラメント
断面A-A
210
180
220
30
60
70
R20
100
225
145
50
140
R10
T=7.5
平均肉厚
80
120
140
500
R20
断面B-B
(S=1/2)
4-M12ボルト締メ(PVC)
ポンキン
R110
P.C.Ø140
(ポリト)
PVC厚12t
3
3
110
80
(EPDM)
ポンキン
PVC厚12t
JIS10K65AF(PVC)
1. Ø320ハンドホール
119
着脱リブ
7-M12ボルト締メ
□750
140
220
8
155
90
80
□160
90
100
130
木ンガ架台
木ンガサクション
設計
承認
製図
年月日
記事